


Fiche SketchUp : premier lancement

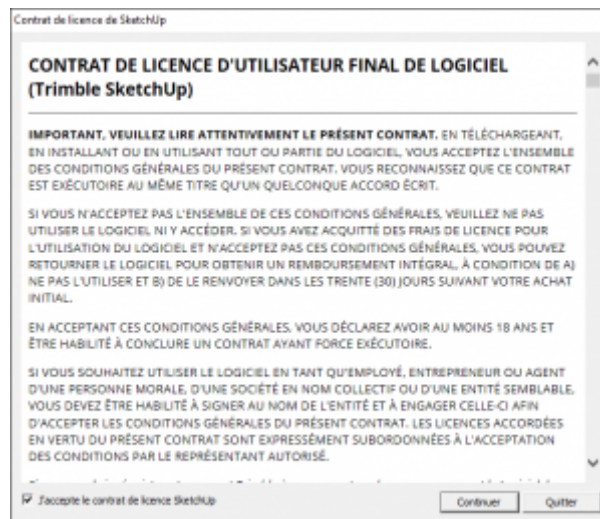
Quand tu utilises **pour la première fois** SketchUp, il faut choisir un **template**, c'est à dire un modèle de base pour commencer à créer ta modélisation.

Je lance le logiciel SketchUp

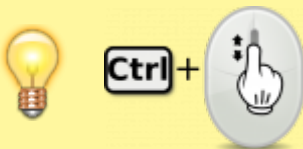
J'utilise le raccourci du bureau pour lancer le logiciel **SketchUp Make** :



- Le logiciel se lance ; j'accepte le contrat de licence si cela est demandé :



- je regarde ce **tutoriel** pour lancer SketchUp avec le modèle par défaut **Modèle de base - Mètres** :



Utilise la **molette** de la souris et la touche **CTRL** pour faire un Zoom avant ou un **Zoom arrière** afin de bien voir le tutoriel.

lancersketchup.swf

- **clique** sur le bouton **Commencer à utiliser SketchUp**

Les fiches SketchUp ...



[Je reviens à la liste des Fiches SketchUp.](#)

From:

<https://siocours.lycees.nouvelle-aquitaine.pro/> - **Les cours du BTS SIO**

Permanent link:

<https://siocours.lycees.nouvelle-aquitaine.pro/doku.php/icn/sketchup/permierlancement>

Last update: **2018/02/25 23:27**

