

Activité : Mettre à jour son cahier numérique (Dokuwiki)

Dans le cahier numérique il y a un espace documentaire :

- pour chaque **élève** qui permet de garder des **traces personnelles** des **activités réalisées**.
- pour chaque **groupe** de projet qui permet :
 - de présenter **le groupe** ;
 - de présenter le projet ;
 - de faire rendre compte de **l'avancement** du projet.

Accéder à l'espace documentaire Cahiers numériques

Lien vers le [Cahiers numériques ICN](#).

- Authentifie-toi avec ton **nom de compte** et ton **mot de passe**,
- pour accéder à ton **cahier personnel**, choisis dans le menu de gauche le lien **ICN en seconde** puis le lien **Les cahiers numériques personnels**.



- Choisis le lien vers ton cahier numérique

Les cahiers numériques seconde

Liste des comptes 2016-2017

- BLANCO Samirah
- CHAPUIS Alexandre
- CLUZEAUD Mathilde
- CONDE Daouda
- COSTES Zélie
- DEGOIT Evan

Présente-toi

- Tu accèdes à ta **page** :

icn:2nde:perso:icn2nde:accueil

Cahier personnel de _2nde_Test_ICN

icn/2nde/perso/icn2nde/accueil.txt · Dernière modification: 2016/09/05 12:03 par charles.techer

- Pour la **modifier**, cliquez sur l'icône il faut **Modifier cette page** :

Sur la machine, cliquez sur l'icône pour modifier cette page :

Cahier personnel de _2nde_Test_ICN

icn:2nde:perso:icn2nde:accueil

Modifier cette page

Modifier cette page [E]

Liens de retour

Ajouter au livre.

Haut de page

Exporter en PDF









































Exportation ODT

icn/2nde/perso/icn2nde/accueil.txt · Dernière modification: 2016/09/05 12

- Tu peux alors modifier le contenu de ta page :

icn:2nde.perso:icn2nde.accueil

Modifiez cette page et cliquez sur « Enregistrer ». Voyez le [guide de mise en page](#) pour une aide à propos du formatage. Veuillez ne modifier cette page que si vous pouvez l'**améliorer**. Si vous souhaitez faire des tests, faites vos premiers pas dans le [bac à sable](#).

B *I* U TT S                                        

Exercise

Complète la page pour te présenter en indiquant :

- ton prénom et ton nom,
- **l'adresse de courriel** que tu vas utiliser pour les activités du cours ICN,
- le nom de ta classe.

A la fin de chaque séance

Dans ton cahier personnel, tu ajouteras **avant** de quitter le cours :

- la **date du jour**,
- ce que tu as **réalisé** dans l'activité en précisant, si elle n'est pas terminée, ce que **tu as fait**. Tu sauras alors ce qui reste à faire de l'activité lors de la prochaine séance,
- les **informations à retenir** qui peuvent te **resservir**.

Les activités ...

[Je reviens à la liste des activités.](#)

From:

/ - **Les cours du BTS SIO**

Permanent link:

[/doku.php/icn/2nde/cahiernumerique](#)

Last update: **2016/09/19 12:25**

