

Activité : Explorer le patrimoine informatique d'une organisation avec GLPI

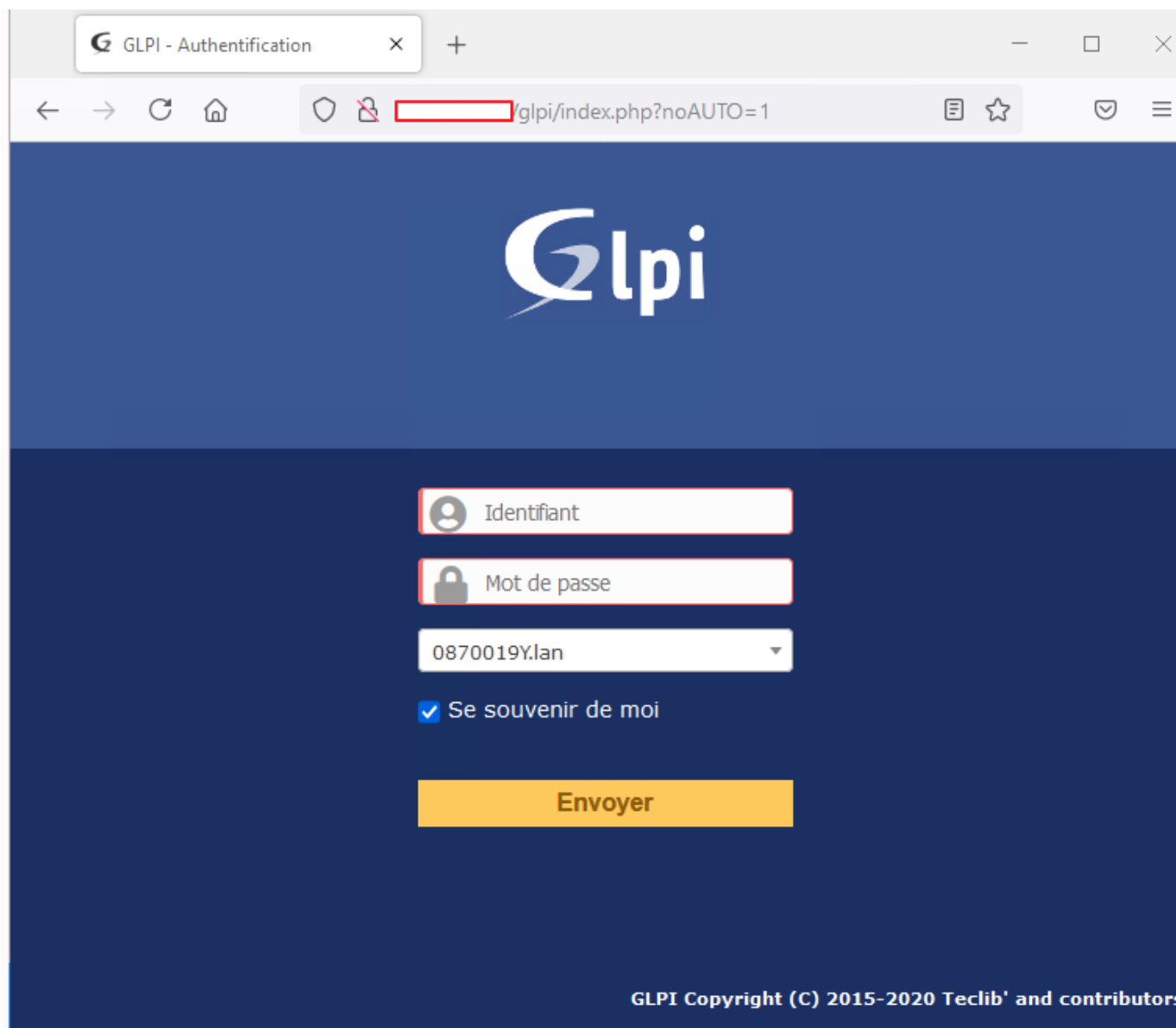
Présentation

Afin de découvrir les possibilités de gestion de parc avec le logiciel GLPI vous aurez ensuite à retrouver et vérifier une partie des informations qui vous ont été communiquées lors de la séance précédente sur la configuration en RAM et en disque dur des ordinateurs du réseau pédagogique du lycée.

Accéder à l'interface d'administration de GLPI

Lancez le navigateur de votre ordinateur hôte et saisissez l'URL d'accès à GLPI :

<http://adressedeglpi/glpi/>



GLPI - Authentication

← → ↻ 🏠 🔒 glpi/index.php?noAUTO=1

Glpi

Identifiant

Mot de passe

0870019Y.lan

☒ Se souvenir de moi

Envoyer

GLPI Copyright (C) 2015-2020 Teclib' and contributors



Utilisez votre compte et mot de passe du domaine du lycée




Après authentification, vous avez accès aux fonctionnalités de GLPI avec :







- le profil **Observer** ;
- sur l'**ensemble du parc**.

Prendre connaissance du parc matériel

- Dans le menu **Parc** Puis **Ordinateurs** prenez connaissance des informations disponibles pour chaque ordinateur ;
- **Recherchez** la valeur du **TAG OCSNG** sur la fiche d'un ordinateur.
- Recherchez les ordinateurs qui disposent de plus de 2 Gio de RAM en utilisant la fonction de recherche.

Entité racine (Arborescence)

 -----  Éléments visualisés  contient

 règle  règle globale  groupe **Rechercher**   



Rappel : 1 Gio = 1024 Mio = 1030 octets ; 2 Gio = 2048 Mio = 2 x 1030 octets.



Vous devriez trouver que **97 ordinateurs** disposent de plus de 2 Gio de mémoire RAM.

Cela correspond à l'information obtenue lors de la séance précédente en additionnant les ordinateurs qui disposent entre 2 et 4 Gio de RAM (88 ordinateurs) avec ceux qui disposent de plus de 4 Gio de RAM (9 ordinateurs).

- Recherchez le nombre d'ordinateurs qui disposent de disque dur dont la capacité totale est supérieure à 400 Gio.



Remarque : $400 \text{ Gio} = 400 * 1024 \text{ Mio} = 409600 \text{ Mio}$



Il faut prendre en compte une quantité d'espace disque supérieure à 409 599 Mio (Plus que).

vous devriez trouver que ***67 ordinateurs** disposent d'un espace disque supérieur à 400 Gio. Cela correspond également à l'information obtenue lors de la séance précédente en additionnant le nombre d'ordinateurs qui disposent entre 400 et 500 Gio d'espace disque (32 ordinateurs) avec ceux qui disposent de plus de 900 Gio d'espace disque (35 ordinateurs).

Préparer l'harmonisation progressive du parc

Le parc informatique du lycée est constitué d'ordinateurs avec des caractéristiques matérielles et logicielles très différentes. L'équipe ANNA en charge du lycée a pour mission d'harmoniser progressivement les ordinateurs du parc tout en répondant aux besoins exprimés par les équipes pédagogiques pour les usages du numérique dans les différents cours.



Votre responsable de l'équipe ANNA doit disposer d'informations précises :



- il s'agit de faire un inventaire contenant les **informations administratives, réseaux et les versions des logiciels installés** sur les **ordinateurs des salles 108, 109 et 112**
- afin d'identifier les ordinateurs et les versions de plusieurs logiciels pour les **mettre à jour**.

Il met à votre disposition un document de type tableur avec plusieurs feuilles et vous demande de le compléter en recherchant les informations nécessaires dans le logiciel de gestion de parc GLPI.

Vous disposez d'un classeur de type tableur qui contient deux feuilles de calcul :

- Une feuille **Matériel** avec la liste des ordinateurs des **salles 108,109 et 112** que vous devez compléter avec leur **numéro de série** et leur **adresse IP** ;
- Une feuille **Logiciels** avec la liste des ordinateurs des **salles 108,109 et 112** que vous devez compléter en précisant les **numéros de version de plusieurs logiciels installés**.

Pour renseigner les données administratives, réseaux et l'adresse IP des ordinateurs des **salles 108, 109 et 112**, téléchargez la feuille de calcul

inventaire.ods

From:

<https://siocours.lycees.nouvelle-aquitaine.pro/> - Les cours du BTS SIO

Permanent link:

<https://siocours.lycees.nouvelle-aquitaine.pro/doku.php/bloc1/glpiexplorer?rev=1631826637>

Last update: **2021/09/16 23:10**

